



**IDEE PER INSEGNARE
CON IL DIGITALE**

GUIDA ALL'USO COLLEZIONI

(per tutti i docenti)

Collezioni in sintesi

Collezioni è un sito per i docenti che vogliono

- cercare tanti video di tutte le materie, testi, linee del tempo, cartine;
- sceglierli e assemblarli in un percorso originale;
- condividerlo con la classe tramite un link

Si trova all'indirizzo:

<https://collezioni.scuola.zanichelli.it/>

COLEZIONI

Come si usa?

Entrare

Per iniziare...

Collezioni è l'archivio di **tutti i video** Zanichelli.

Sono pronti da assemblare in **percorsi di lezione** insieme a video di Youtube, Immagini o Slide di testo.

Scopriamo come...

Tutti i siti **ZANICHELLI** Accedi con **MYZANICHELLI**

COLEZIONI

In primo piano Per materia Pubblicate dai docenti Cerca Novità Help

13 elementi

3 minuti di storia della scienza

2 elementi

Un giorno per ricordare: Edith Bruck racconta Auschwitz

92 elementi

Tibone, Le scienze per tutti, volume 3

4 elementi

Timelines of English Literature

16 elementi

Ciak, si impara! - storia biennio

altri 2

CERCA

Cerca in Zanichelli Collezioni **CERCA**

video collezioni testi timeline mappe dei docenti esercizi YouTube

LE TUE COLLEZIONI Salva Condividi Duplica Elimina Crea nuova Elimina cartella

Dai un titolo alla tua Collezione

[Accedi a MyZanichelli per poter salvare e condividere la tua Collezione.](#)

Trascina elementi

Scrivi un testo

Carica tuoi contenuti


Per iniziare...

Vai su
collezioni.scuola.zanichelli.it

Tutti i siti **ZANICHELLI**


COLLEZIONI

In primo piano Per materia Pubblicate dai docenti Cerca Novità Help




13 elementi

3 minuti di storia della scienza




2 elementi

Un giorno per ricordare: Edith Bruck racconta Auschwitz




92 elementi

Tibone, Le scienze per tutti, volume 3




4 elementi

Timelines of English Literature



16 elementi

Ciak, si impara! - storia biennio



altri 2

CERCA

Cerca in Zanichelli Collezioni


CERCA

video collezioni testi timeline mappe dei docenti esercizi YouTube


LE TUE COLLEZIONI Salva Condividi Duplica Elimina Crea nuova Elimina cartella

Dai un titolo alla tua Collezione


[Accedi a MyZanichelli per poter salvare e condividere la tua Collezione.](#)



Trascina elementi



Scrivi un testo



Carica i tuoi contenuti

Per iniziare...

The image shows a screenshot of the MYZANICHELLI website's login interface. A white callout box is overlaid on the page, containing the following elements:

- MYZANICHELLI** logo at the top.
- Two main login paths:
 - Entra con le credenziali myZanichelli**: Includes a text input for "Inserisci l'email", a password input field, a "Resta collegato" checkbox, a red **Entra** button, and a link for [Hai dimenticato la password?](#)
 - Se sei uno studente, entra con Zaino Digitale**: Includes the Zaino Digitale logo, an **ACCEDI** button, and a **COS'È** button.
- A registration section at the bottom:
 - Text: **Non hai un account? Registrati ora**
 - Red **Registrati** button
 - Text: *La registrazione è semplicissima e dura solo 2 minuti!*
- A **CHIUDI** button at the bottom center of the callout box.

A red callout bubble on the right side of the image contains the text: **Entra con le tue credenziali myZanichelli**, with a red line pointing to the **Entra** button.

The background of the screenshot shows the website's header with "Tutti i siti ZANICHELLI", "Accedi con MYZANICHELLI", and the Zaino Digitale logo. The main content area features "COLEZIONI" and various collection cards. The bottom navigation bar includes options like "LE TUE COLLEZIONI", "Salva", "Condividi", "Duplica", "Elimina", and "Crea nuova".

COLLEZIONI

Come si usa?
Cercare contenuti

COLEZIONI

Se vuoi puoi farti una idea di cosa contiene Collezioni selezionando la tua materia e dando una occhiata a tutto quello che c'è...

Consigliati per te

Per materia

Pubblicazioni

Prodotti

Preferiti

Novità

Help

Cerca

Crea

- Antropologia
- Arte e immagine (scuola media)
- Biologia
- Chimica
- Diritto
- Disegno
- Filosofia
- Fisica
- Francese
- Geografia
- Greco

- Informatica
- Inglese
- Inglese (scuola media)
- Italiano
- Italiano (scuole medie)
- Latino
- Matematica (scuola media)
- Matematica biennio
- Matematica triennio
- Pedagogia
- Psicologia

- Scienze (scuola media)
- Scienze della Terra
- Sociologia
- Spagnolo
- Spagnolo (scuola media)
- Storia
- Storia (scuola media)
- Storia dell'arte
- Tecnologia (scuola media)
- Tedesco

COLLEZIONI

In primo piano Per materia Pubblicate dai docenti Cerca Novità Help



3 minuti di storia della scienza




Un giorno per ricordare: Edith Bruck racconta Auschwitz



Tibone, Le scienze per tutti, volume 3



Timelines of English Literature



Ciak, si impara! - storia biennio



altri 2

CERCA

Cerca in Zanichelli Collezioni

CERCA



LE TUE COLLEZIONI Salva Condividi Duplica Elimina Crea nuova

Dai un titolo alla tua Collezione

[Accedi con MyZanichelli](#)
[per poter salvare e](#)
[condividere la tua](#)
[Collezione.](#)



Trascina
elementi



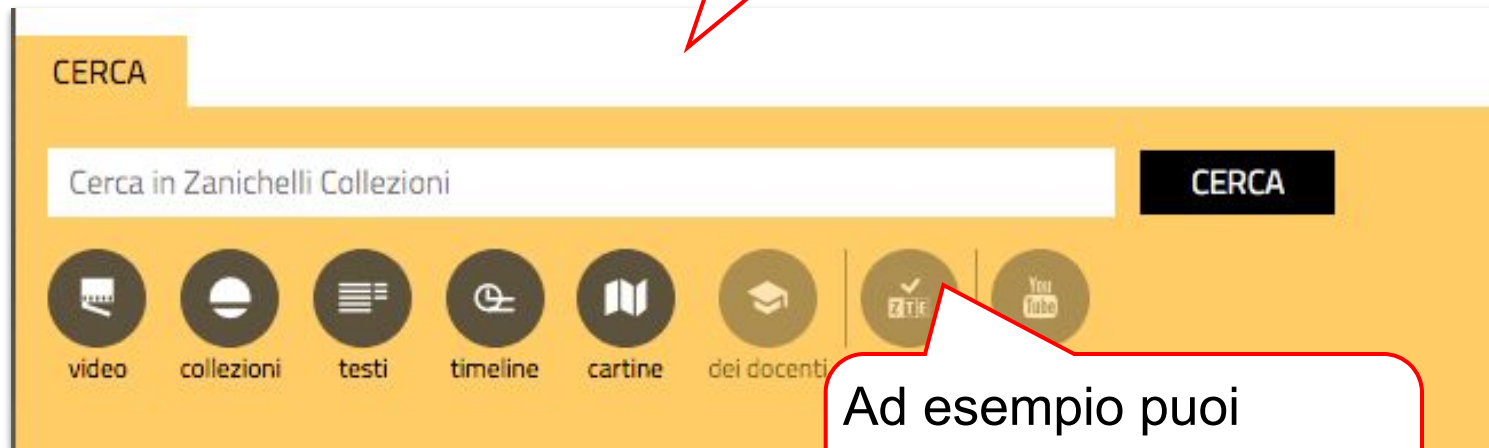
Scrivi un
testo



Carica tuoi
contenuti

Oppure puoi clicca su CERCA per avviare una ricerca puntuale

Scrivi qui l'argomento
che vuoi cercare



Ad esempio puoi
cercare un concetto
chiave come "cellula"...

Vedrai subito i risultati.
Qui sono stati trovati 34 video sulla
ricerca cha hai impostato...

CERCA

cellula

video collezioni testi timeline cartine dei docenti esercizi YouTube

IL TRASPORTO ATTIVO
Il trasporto attivo

GLI ENZIMI
Gli enzimi

L'UOVO È UNA CELLULA
L'uovo è una cellula

LE DIMENSIONI DELLE CELLULE
Le dimensioni delle cellule

LA MEMBRANA PLASMATICA
La membrana plasmatica

The respiratory chain and the oxidative phosphorylation
The respiratory chain and the oxidative phosphorylation

Anemia falciforme: un esempio di mutazione
Anemia falciforme: un esempio di mutazione

La duplicazione del DNA
La duplicazione del DNA

Fotosintesi: le reazioni della fase luminosa
Fotosintesi: le reazioni della fase luminosa

La morte cellulare programmata
La morte cellulare programmata

Il ciclo cellulare
Il ciclo cellulare

Il trasporto passivo
Il trasporto passivo

Il trasporto attivo
Il trasporto attivo

L'OSMOSI
L'osmosi

La catena respiratoria e la fosforilazione ossidativa
La catena respiratoria e la fosforilazione ossidativa

B5 Le proteine di trasporto
B5 Le proteine di trasporto

Struttura dell'enzima alcol deidrogenasi
Struttura dell'enzima alcol deidrogenasi

L'osmosi
L'osmosi

Per cercare dentro Youtube, basta cliccare il relativo pulsante

CERCA

cellula

video collezioni testi timeline cartine dei docenti esercizi YouTube

Ripetizioni & Lezioni scientifiche Dott. Atzeni
Biologia (Struttura e funzione della cellula in 3D)
08:20

TEDx Talks
PER VINCERE IL CANCRO BISOGNA PENSARE COME UNA CELLULA | Ennio Tasciotti | TEDxCNR
17:33

IFOM
Le cellule staminali
02:48

AIRC
Sai davvero come è fatta una cellula? - Pillole di Scienza - Giacomo Poretti
03:43

MAPPE per la SCUOLA
LA CELLULA
05:42

Biology Channel
4.Cellula Procariote ed Eucariote: lezione di SINTESI degli organuli & Teoria Endosimbiontica.
21:36

Zanichelli editore S.p.A.
La cellula (tratto da #Natura)
03:09

GiuntiScuola e T.V.P. editori
Percorsi di Scienza degli alimenti: studiare con una videolezione (La cellula)
04:05

Roberto Bartoloni
La cellula eucariota
13:20

Dalisa Poletto
La cellula
09:31

Educational for You
Cellula animale
04:12

AIRC
Cellule Car-T | Cellule del paziente per uccidere la cellula tumorale - I successi della ricerca
01:47

Prof Alessandro Bernardi
La cellula - panoramica generale
38:34

Agora Scienze Biomediche
Citologia 11 - la cellula
05:27

Edo giu 07
La cellula - Esplorando il corpo umano (Siamo Fatti Così)
22:53

Scienzeinclasse Eniscuola
Le cellule e l'uovo
07:11

Anna Olivieri
01 La cellula
10:32

carlodelauro
Apprendere disegnando - La struttura della cellula
05:24

Zanichelli editore S.p.A.
Cellule (tratto da #Natura)
03:19

euronews (in Italiano)
All'ago microscopico non sfugge neanche l'ultima cellula tumorale. - hi-tech
02:08

→

Questi sono i risultati. Sono filtrati in modo "sicuro", in modo da evitare risultati inadeguati

COLLEZIONI

Come si usa?
Creare una collezione

CERCA

Cerca in Zanichelli Collezioni

CERCA



video



collezioni



testi



timeline



cartine



dei docenti



esercizi



YouTube

LE TUE COLLEZIONI

Elimina cartella

Aggiungi
una tua
Collezione

Crea una
nuova
Collezione

L

5 elementi

Lezione

KEL

11 elementi

Kandinsky e
l'Astrattismo
Copia di [Kandinsky e
l'Astrattismo](#)

Per creare una tua
collezione clicca sul
pulsante Crea una nuova
Collezione

LE TUE COLLEZIONI Salva Condividi Duplica Elimina Crea nuova

Dai un titolo alla tua Collezione

Trascina elementi

Scrivi un testo

Carica tuoi contenuti



Senza titolo

Puoi dare un titolo alla tua collezione

E iniziare con una slide di testo in cui parli ai tuoi studenti

The image shows a software interface for managing collections. At the top, there's a navigation bar with the text 'LE TUE COLLEZIONI' and several action buttons: 'Salva', 'Condividi', 'Duplica', 'Elimina', and 'Crea nuova'. Below this, a large light blue area contains a circular placeholder for a collection image. To the right of the placeholder, the text 'Dai un titolo alla tua Collezione' is displayed. Below this text are three interactive options: a dashed box with a downward arrow and the text 'Trascina elementi', a dark square with a document icon and the text 'Scrivi un testo', and another dark square with a circular arrow icon and the text 'Carica tuoi contenuti'. At the bottom left, the text 'Senza titolo' is shown above two small circular icons, one with a picture and one with an 'x'. Two red callout boxes with white text provide additional instructions: one points to the title text saying 'Puoi dare un titolo alla tua collezione', and the other points to the 'Scrivi un testo' button saying 'E iniziare con una slide di testo in cui parli ai tuoi studenti'.

Scrivi e formatta il tuo testo come preferisci

B *I* U ^{n^x} _{n_x} |          SALVA ANNULLA

Cari studenti, in questa lezione vi parlerò della membrana plasmatica. Vi ho preparato due video e un piccolo testo da leggere

Salvalo quando hai finito

CERCA

plasmatica

CERCA



video



collezioni



testi



timeline



cartine



dei docenti



esercizi



YouTube



La membrana plasmatica



La membrana plasmatica

Per inserire un video,
effettua la ricerca.
Quando ti appariranno le
miniature dei video, clicca
sulla freccetta o trascinalo
nella barra in basso

LE TUE COLLEZIONI

Salva

Condividi

Duplica

Elimina

Crea nuova



1 elemento

Senza titolo



Dai un titolo alla tua Collezione



Trascina
elementi



Scrivi un
testo



Carica tuoi
contenuti

Cari studenti, in questa
lezione vi parlerò dell...



CERCA

plasmatica

CERCA



video



collezioni



testi



timeline



cartine



dei docenti



esercizi



YouTube



La membrana plasmatica



La membrana plasmatica

LE TUE COLLEZIONI

Salva

Condividi

Duplica

Elimina

Crea nuova



Senza titolo



Dai un titolo alla tua Collezione



Trascina
elementi



Scrivi un
testo



Carica tuoi
contenuti

Cari studenti, in questa
lezione vi parlerò dell...



Per inserire un'immagine
personale clicca qui per
aprire il pannello per
caricarla

I tuoi file

I file che hai già caricato

Carica nuovi file

File su Google Drive

Clicca qui oppure trascina dei file.

Spazio disponibile: 498MB su 500MB

File già caricati: 9 su 500

Dimensione massima per file: 50MB

CARICA

CHIUDI

Carica la tua immagine e poi clicca sul pulsante **CARICA** in basso

I tuoi file

I file che hai già caricato

Carica nuovi file

File su Google Drive



Schermata 2020-03-03 alle
15.38.18.png

Troverai la tua
immagine qui, clicca
sulla freccetta per
aggiungerla alla tua
collezione

CHIUDI

LE TUE COLLEZIONI

Salva

Condividi

Duplica

Elimina

Crea nuova

Ricordati di salvare la tua collezione e di darle un titolo!



La membrana plasmatica



La membrana plasmatica



Cari studenti in questa lezione vediamo



La membrana plasmatica



Schermata 2020-03-03 alle 15.38.18.png

COLLEZIONI

Come si usa?

**Condividere una
collezione**

Puoi condividere la tua collezione con i tuoi studenti



Clicca sul
pulsante
CONDIVIDI

LE TUE COLLEZIONI

Salva

Condividi

Duplica

Elimina

Crea nuova



9 elementi

Dante - una
panoramica per
iniziare



Ultima modifica:
mer 25 marzo 2020

Dante - una panoramica per iniziare



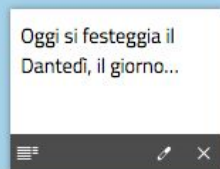
Trascina
elementi



Scrivi un
testo



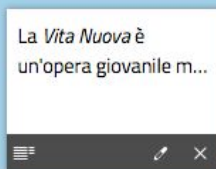
Carica tuoi
contenuti



Oggi si festeggia il
Dantedi, il giorno...



Dante e il suo tempo

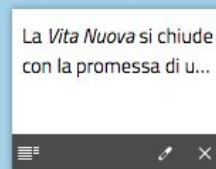


La *Vita Nuova* è
un'opera giovanile m...



Analisi Visuale

Dante Alighieri,
Tanto gentile e
tanto onesta pare



La *Vita Nuova* si chiude
con la promessa di u...

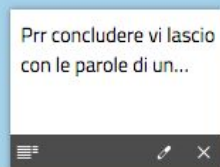


Analisi Visuale

Dante Alighieri,
L'inizio del viaggio
(Inf., I, 1-90)



Dante Alighieri: Divina
Commedia



Prr concludere vi lascio
con le parole di un...



Documento di
critica letterari...

Documento di
critica letteraria.
Jorge Luis Borges,
Un libro che tutti
dobbiamo leggere

Condividi la Collezione

Link

Le tue classi

Pubblica Online

Google Classroom

Microsoft Teams

Usa questo link per condividere il tuo percorso: dal registro elettronico a Whatsapp, da Google Classroom a quello che vuoi tu...

Copia e incolla il link della Collezione per inviarlo a chi vuoi.

https://collezioni.scuola.zanichelli.it/lessons/2542741?share_token=T4q8MvTutNcPpEYcnxYACojbXxe0a-aV



Puoi cancellare il link per rendere nuovamente la Collezione visibile solo a te.

CANCELLA LINK

CHIUDI

Condividi la Collezione

[Link](#)[Le tue classi](#)[Pubblica Online](#)[Google Classroom](#)[Microsoft Teams](#)

Puoi condividere anche con le tue classi di Google Classroom.

Seleziona i corsi di Google Classroom con cui condividere la lezione.

	Classe	Sezione
<input type="checkbox"/>	3A	
<input type="checkbox"/>	Prova classroom	1 A

Puoi condividere la collezione direttamente su Google Classroom: collega il tuo account google (dovrai farlo solo la prima volta)

[CHIUDI](#)

Condividi la Collezione

[Link](#)[Le tue classi](#)[Pubblica Online](#)[Google Classroom](#)[Microsoft Teams](#)

Puoi condividere anche con le tue classi di Google Classroom.

Seleziona i corsi di Google Classroom con cui condividere la lezione.

	Classe	Sezione
<input checked="" type="checkbox"/>	3A	
<input type="checkbox"/>	Prova classroom	1 A

[PROSEGUI](#)[CHIUDI](#)

Seleziona la classe e poi clicca su "Prosegui"

Condividi la Collezione

[Link](#)[Le tue classi](#)[Pubblica Online](#)[Google Classroom](#)[Microsoft Teams](#)

Puoi condividere anche con le tue classi di Google Classroom.

Titolo

Descrizione breve

Dai un titolo e, se vuoi,
una descrizione, poi fai
clic su “Prosegui”

[PROSEGUI](#)

Condividi la Collezione

[Link](#)[Le tue classi](#)[Pubblica Online](#)[Google Classroom](#)[Microsoft Teams](#)

Puoi condividere anche con le tue classi di Google Classroom.

Hai pubblicato l'elemento nei tuoi corsi.

3A

[MOSTRA](#)[CHIUDI](#)

La collezione è
stata pubblicata: fai
clic su “Mostra” per
vederla nella tua
classe di Google



Prova classroom

1 A

Codice corso zppj5qu



Seleziona tema

Carica foto

Imminenti

Nessun lavoro in scadenza
a breve

[Visualizza tutto](#)



Pubblica un annuncio per il tuo corso



17:43

ha pubblicato un nuovo materiale attraverso Collezioni Zanichelli: Dante e ...



Il link alla tua collezione
sarà visibile sulla
bacheca Google
Classroom dei tuoi
studenti

Condividi la Collezione

Link

Le tue classi

Pubblica Online

Google Classroom

Microsoft Teams

Puoi condividere la collezione direttamente su Microsoft Teams

Puoi condividere anche con le tue classi di Microsoft Teams.



Microsoft Teams


CHIUDI

Dalla finestra di dialogo:

- scegli la classe
- componi un messaggio
- clicca su "Condividi"

Share to Microsoft Teams

teams.microsoft.com/share?href=https%3A%2F%2Fcollezioni.scuola.zanichelli.it%2Flessons...

 **Condividi in Microsoft Teams** AP

Desidero

- ☒ Condividi in un canale
- ☐ Crea un'assegnazione

Condividi con

3S

Componi un messaggio su questi contenuti

Vita e opere di Dante Alighieri
https://collezioni.scuola.zanichelli.it/lessons/2542741?share_token=T4q8MvTutNcPpEYcnxYACojbXxe0a-aV





Condividi

Cosa deve fare lo studente?

Lo studente

- cliccare sul link che riceve
- NON deve registrarsi o loggarsi

In sintesi: cosa mi serve?

Un computer con connessione a internet	Uno spazio in cui condividere il link del percorso di lezione	Un account myZanichelli per il docente	Account myZanichelli per gli studenti
			

Buon lavoro con COLEZIONI